

「今なんて放送があった?
お知らせの声がよく聞こえなかった」

そんな時は!




1 もう一度聞き直す

下の写真のように、題名のところを触ると、もう一度放送が始まります。



操作しているのは手野の三城美恵さんです

画面が真っ暗な時は、画面を触ると画面が表示されます。週末にはまちのニュースや休日在宅医が流れるので特に見ておきたい要チェック事項。もし動画やお知らせを見ていて、最初の画面に戻りたい時には、**ホーム** ボタンを押すと元に戻ります。ホームボタンは電話操作の時もすべての戻るボタンです。



ホームボタン



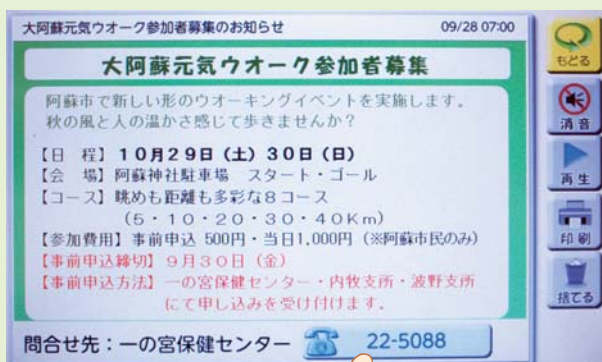
2 音量を上げる

電話番号を押す数字の左横にある音量を上げると声が大きくなります。

ここが便利!!

開いたお知らせの下の方にある青色の**☎電話番号**を触ると、そのまま電話がかかります。電話番号を打たずに市役所等に電話をかけられるので非常に便利です。

(注意: 青色で表示された電話番号の時だけになります。)



ここをタッチ!



ほとんどのご家庭に、
という声があります。
今一度操作のご確認をお願いします。
お知らせ端末が設置されましたが、使い方がわからない

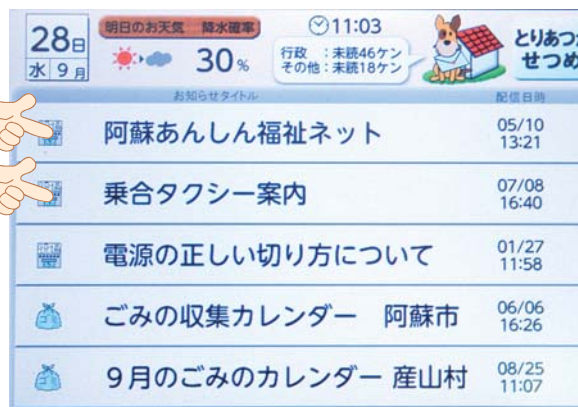
「乗合タクシーのお知らせ端末で簡単に予約できると聞いたが、どこを押せばいい？」

そんな時は!



くらしの便利情報のボタンを触る。

くらしの便利情報のボタンを触ると次の画面が出てきます。「乗合タクシー案内」をさわると予約画面が出ますので、地域のボタンを押すとタクシー会社に電話がかかります。

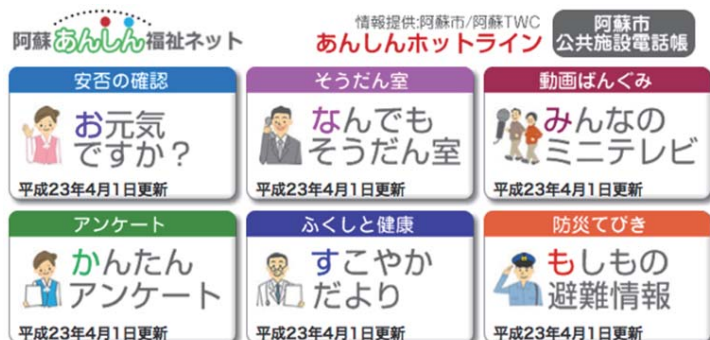


ここが便利!! ご自分の地域をタッチするだけ!

乗合タクシーの予約《電話を使って予約します》



【阿蘇あんしん福祉ネット】



「昨日やその前に流れたお知らせが見たい。」

そんな時は!



行政からのボタンを触る。

昨日のお知らせや、過去のお知らせは、画面の中の**行政から**のボタンを触ると出てきます。区長放送などは**その他**のボタンに入っています。たくさん入っていますので黄色の**次ページ**ボタンを押しながら下のページへ進んでください。



くらしの便利情報を触ると、『阿蘇あんしん福祉ネット』が出てきます。ここでは6つのサイトがあり、特に「なんでもそうだん室」は各種相談（現在6つ）の担当者とすぐお話しできるので便利。みんなのミニテレビはたくさんの地域の話が盛りだくさん。市民が主役の動画番組です。

今月のフレッシュマンの小野さん「みんなのミニテレビには、これまでのフレッシュマンのコーナーもありますよ!」



「お知らせ端末、使ってま～す!」



お知らせ端末使ってますか?の質問に
全員元気に手を挙げる宮地小学校6年1組の皆さん



無料のテレビ電話で
友だちや、おじいちゃん、
おばあちゃんとの
コミュニケーション広がる

井山
奏汰くん



「朝のお知らせもいつも見ています。動画のまちのニュースが面白いです。」

堀
はる香さん



「お知らせ端末が家にきてよかった。いろんな機能があるので楽しいです。」

梅木
麻衣さん



「友だちといつも話しています。カメラに何でも映って楽しい。毎日流れる料理レシピもよく見えています。」

お知らせ端末は、まずは使って慣れることが大事!

テレビ電話で話す。

「受話器を取らず話したい」

(お知らせ端末同士の通話は
通話料金が無料です。)

そんな時は!



ハンドフリー のボタンを押す。

受話器はそのまま、右下にあるハンドフリーボタンを押して相手の電話番号を押すだけ。電話番号の後に押してもかかります。かかってきた電話の時も、ハンドフリーを押すだけで受話器を持たずに話すことができます。マイクの性能がいいので、2mくらい離れた食卓などに座ったまま話すことも可能です。


「電話の音量が小さい!」

そんな時は!



設定ボタン を押す。

緑色の設定ボタンを押して、次に電話設定音設定を選んで、音量を調整してください。着信メロディを変えることもできます。



湯浦区長
高本敏光 さん

地区内に一齐放送できる「区長放送」、役立っています。使ってみれば操作も簡単。区民の方もお知らせに慣れてこれらたようです。

「地区の行事や、ゴミ捨てなどの注意事項など、区民の人たちにどうしても周知が必要な時、お知らせ端末で区長放送を行っています。操作が簡単でいつでも流せるのがいいですね。

区民の方々も最初は家庭により音声の大小があるなど意見がありましたが、現在は慣れられたようで好評です。以前は連絡事項を回すのに苦労していましたが、今はありがたく思っています。」




「お知らせ端末を移動したい」

そんな時は!



白いケーブルの長さを変えることができます。

お知らせ端末には、2本の線がつながっています。一つは電源コード、一つはONUとつなぐコードです。ONUをつなぐコードはLAN(ラン)ケーブルといい、電気店などで販売してありますので、好みの長さに変えることができます。




乙姫地区民生委員
伊藤定照 さん

住民間の絆が深まることに期待。高齢者の方々の安否確認などに役立っています。

「民生委員ということもあり、一人暮らしの高齢者世帯の方と連絡を取り合うのに重宝しています。自宅訪問に抵抗を感じる方がいましたがテレビ電話での会話は気に入っていただいています。

せっかくこのような素晴らしい機器が各世帯に設置されたのですから、皆でよく使って安心・便利な暮らしにつなげたいですね。先日、172人が参加した熊本市町村民生委員・児童委員協議会会長研修会に出席し、この取り組みを紹介したところ、後でたくさんの方が話を聞きにこれ、『阿蘇市はいいな、うらやましい』と言われました。今後も様々な分野での活用を期待します。」



「着信・発信履歴をうまく使いたい」

そんな時は!



電話帳登録 を押す。



ピンクの電話帳登録ボタンを押してから(花の画面が出ます)、着信履歴・発信履歴・電話帳のボタンを押すと、操作画面が出ます。わからない時は説明書をご覧ください。情報課へお尋ねください。



情報課から、大切なお知らせ

「お知らせ端末を設置されていない方、
また、転居などで工事費用がかかるとして
移設工事をされていない方へ」

お知らせ端末は昨年度、国の補助事業ということで、無料での設置に申込み期限を設け、阿蘇市全域の工事に当たりましたが、このたび、制度を一部改正し、次の世帯の方にも、無料でお知らせ端末を設置することになりましたので、お知らせします。

設置を希望される方は、ぜひご相談ください。

① 事情があり、申し込み期間中、申し込みが
できなかった方。

② 引っ越しをして、新たな住居に移ったが、設
置をしていない方。

○相談または、申し込み先

情報課 広報情報係

☎ 22・3253

お知らせ端末

☎ 55・3253

※内牧支所、波野支所でも申
し込みができます。

阿蘇インターネット光をご利用の皆さまへ

阿蘇インターネット



操作やトラブルで困った時の気軽な相談窓口

『ITサポートセンター』は、土・日も開設しています！

光インターネットをご利用の皆さまへ朗報です。

インターネットやパソコンを使っていて設定や操作方法が分からないなど困った時、「詳しく説明してもらえ人がそばにいたら」と思ったことはありませんか？ 阿蘇テレワークセンターでは、お電話いただければ、無料でわかりやすくご説明いたします。

◆『ITサポートセンター』は、土・日も対応いたします。

時間は8時30分から17時30分までです。お気軽にご利用ください。

◆さらに！ リモートサポートサービスも行います。

あなたがお使いの画面をリモート（遠隔）操作！よりわかりやすく、敏速に対応できます。



IT サポートセンター（阿蘇テレワークセンター）

☎ 23-6009

お知らせ端末



50-6009



51-6009